FiinGroup®
ENLIGHTEN THE MARKET

THỊ TRƯỜNG TRÁI PHIẾU DOANH NGHIỆP

Tháng 9 - 2025

Data ▪ Analytics ▪ Research ▪ Intelligence ▪ Ratings

ĐIỂM NHẤN CHÍNH

FiinGroup

- **Thị trường TPDN tiếp tục chững lại, với tổng khối lượng lưu hành đạt 1,33 triệu tỷ đồng tính đến ngày 30/9/2025, giảm** tháng thứ hai liên tiếp do nguồn cung phát hành mới tiếp tục thấp hơn lượng trái phiếu rút khỏi thị trường (đáo hạn và mua lại).
- **Phát hành công chúng gần như vắng bóng**, khi khối lượng phát hành mới chỉ đạt 499 tỷ đồng trong tháng 9/2025 (giảm -92% MoM và -66% YoY) do thiếu vắng sự tham gia của các ngân hàng (vốn là nhóm TCPH chính trái phiếu ra công chúng).
- **Ngân hàng trở lại dẫn dắt dẫn dắt hoạt động huy động vốn qua kênh trái phiếu,** đạt 40,7 nghìn tỷ đồng trong tháng 9 (+19,7% MoM) sau hai tháng giảm liên tiếp và toàn bộ qua phát hành riêng lẻ. Ngược lại, nhóm phi ngân hàng giảm phát hành mới, chủ yếu ở Bất động sản.
- **Hoạt động mua lại trước hạn được đẩy mạnh**, đặc biệt ở nhóm Ngân hàng với quy mô mua lại tăng tháng thứ 2 liên tiếp.
- **Thanh khoản thị trường thứ cấp phục hồi rõ rệt**, với giao dịch tập trung ở trái phiếu Ngân hàng và Bất động sản, đồng thời kỳ hạn giao dịch dịch chuyển sang nhóm 3–5 năm.
- Về dòng tiền thanh toán, ước tính các TCPH đã thanh toán khoảng 182,4 nghìn tỷ đồng tiền gốc và lãi TPDN từ đầu năm 2025. **Áp lực thanh toán hiện hữu** khi dòng tiền phải thanh toán từ trái phiếu (bao gồm cả gốc và lãi) dự kiến sẽ tăng vọt lên mức 45 nghìn tỷ đồng trong tháng 12.

Phát hành trái phiếu ra công chúng gần như vắng bóng trong tháng 9

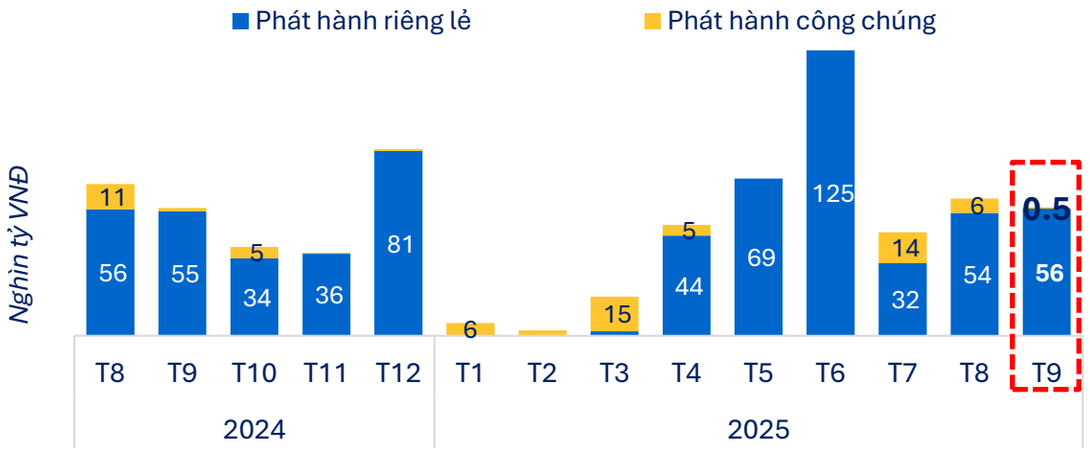

Cấu trúc vẫn lệch về phát hành riêng lẻ, chiếm 89% trong 9T2025

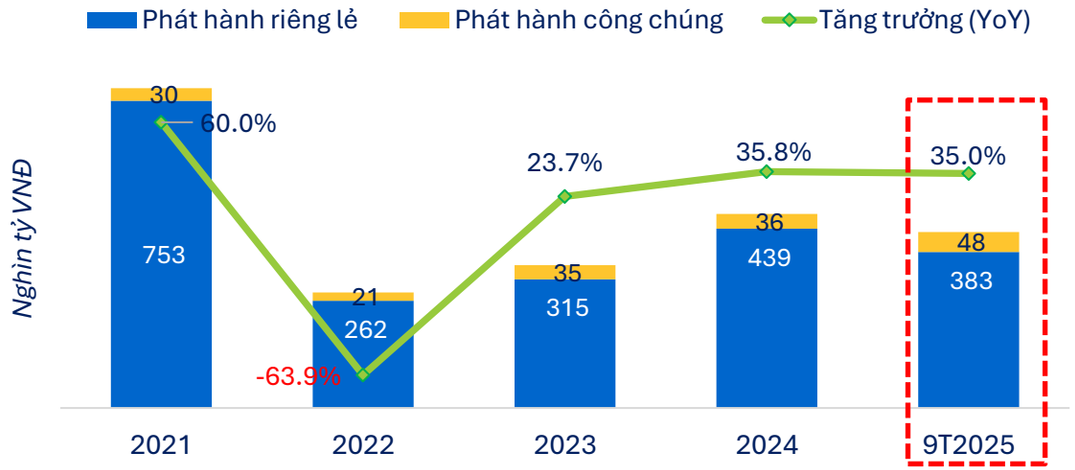

Nguồn: FiinPro-X Platform. Ghi chú: Dữ liệu được cập nhật tại ngày 10/10/2025

FiinGroup®
ENLIGHTEN THE MARKET

Nội dung

01 | THỊ TRƯỜNG SƠ CẤP

02 THỊ TRƯỜNG THỨ CẤP

03 PHỤ LỤC DỮ LIỆU

FiinGroup

Thị trường TPDN tiếp tục chững lại với quy mô lưu hành giảm tháng thứ 2 liên tiếp

Biểu đồ 1: Tổng GTLH TPDN tiếp tục giảm trong tháng 9

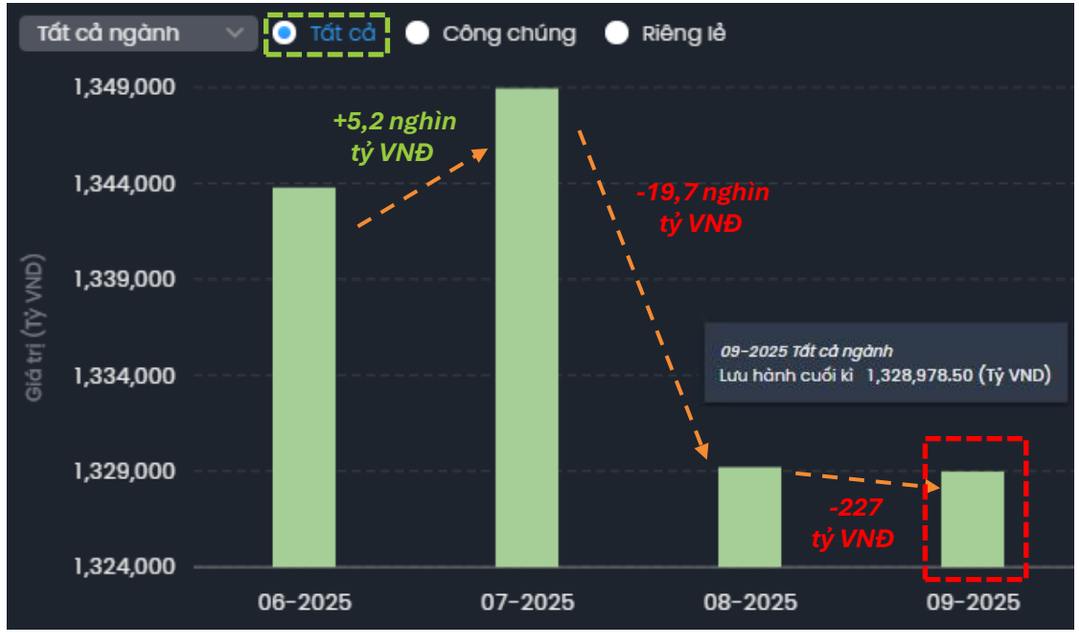

Biểu đồ 2: Quy mô phát hành, mua lại và đáo hạn TPDN cùng giảm

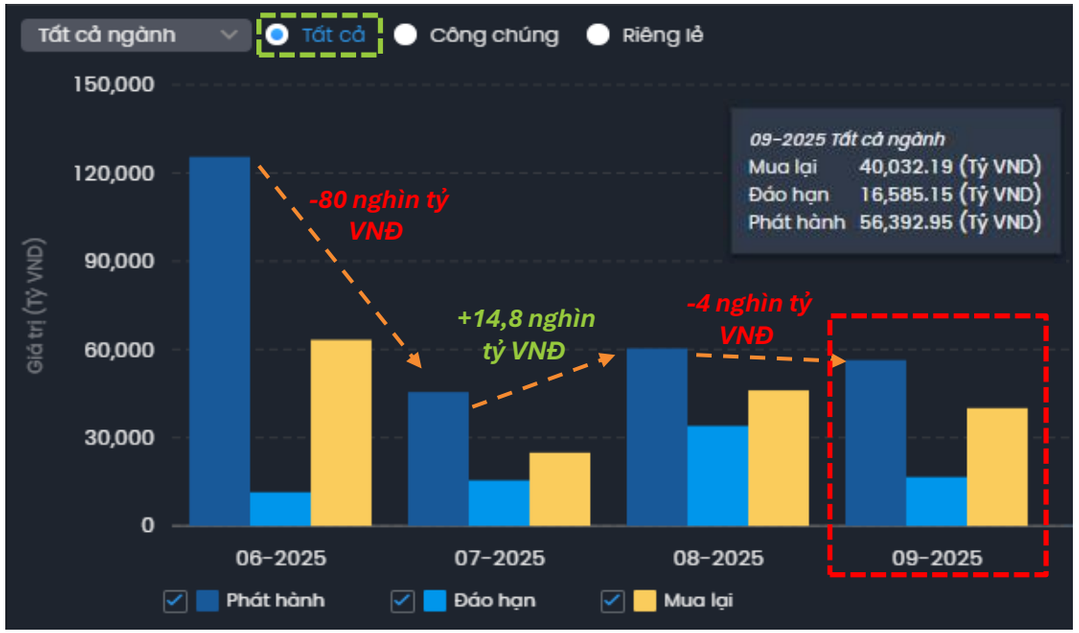

Nguồn: FiinPro-X Platform. Ghi chú: Dữ liệu được cập nhật tại ngày 10/10/2025

- ***Thị trường TPDN vẫn trong trạng thái thu hẹp,*** với dư nợ đạt gần 1,33 triệu tỷ đồng cuối tháng 9/2025, giảm nhẹ (-0,02%) so với cuối tháng 8/2025, chủ yếu do nguồn cung phát hành mới không đủ bù đắp lượng trái phiếu rút khỏi thị trường (đáo hạn & mua lại). Xu hướng giảm này, dù đã thu hẹp đáng kể so với tháng trước (-1,5% MoM), vẫn phản ánh sự thận trọng kéo dài của cả tổ chức phát hành và nhà đầu tư.
- Xét theo hình thức phát hành, dư nợ TPDN riêng lẻ đến cuối tháng 9/2025 đạt gần 1,2 triệu tỷ đồng, gần như đi ngang so với tháng trước và tiếp tục chiếm tỷ trọng áp đảo 87,5%. Trong khi đó, dư nợ TPDN công chúng giảm nhẹ -1% MoM xuống 166,5 nghìn tỷ đồng, chủ yếu do phát hành mới sụt giảm và lô trái phiếu của LPB (phát hành tháng 9/2023) được tất toán trước hạn.

FiinGroup

Trái phiếu phát hành công chúng gần như vắng bóng trong tháng 9/2025

Biểu đồ 3: Phát hành riêng lẻ chiếm 99% GT phát hành mới tháng 9

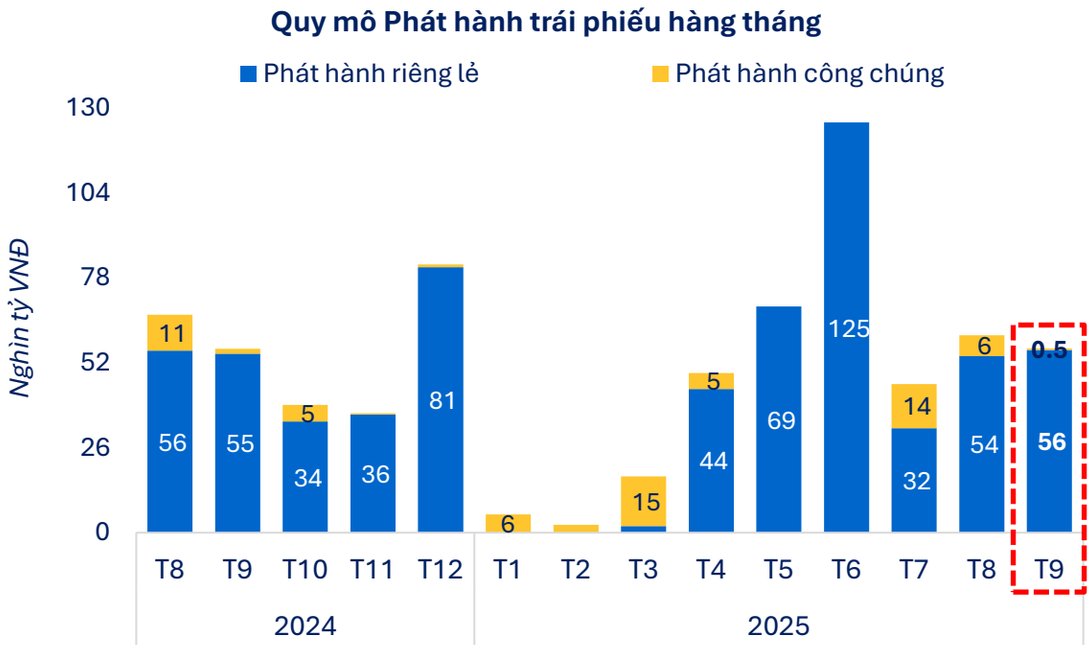

Biểu đồ 4:... và gần 89% GT phát hành trong 9T2025

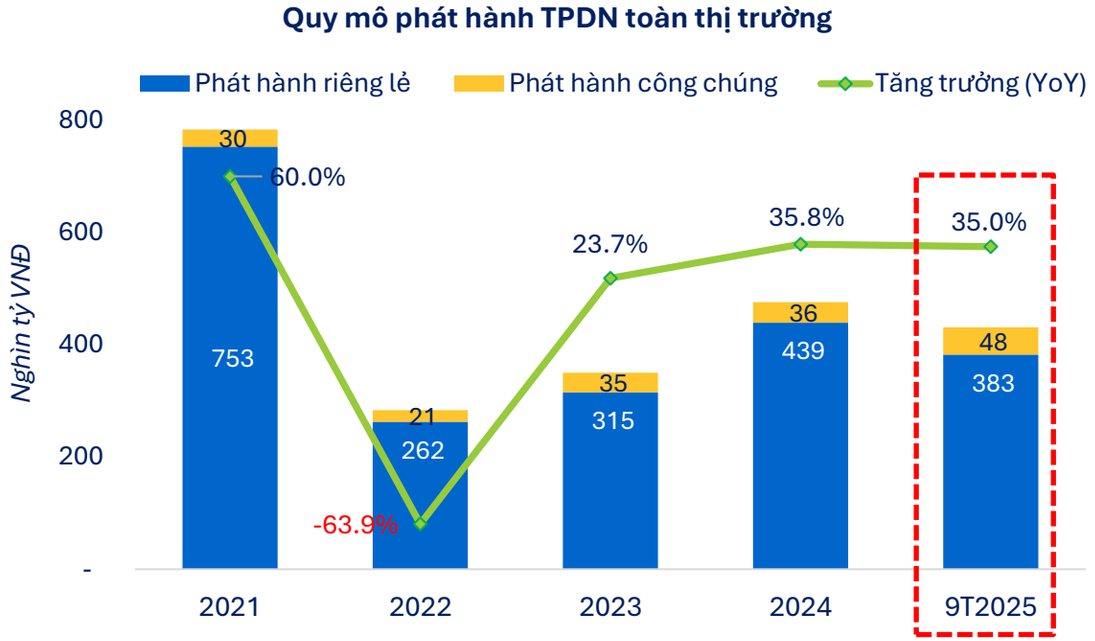

Nguồn: FiinPro-X Platform. Ghi chú: Dữ liệu được cập nhật tại ngày 10/10/2025

- Trong tháng 9/2025, giá trị phát hành TPDN đạt 56,4 nghìn tỷ đồng, giảm -6,6% MoM nhưng tăng nhẹ +0,3% YoY. Cấu trúc phát hành vẫn lệch về phát hành riêng lẻ (chiếm 99%) trong khi kênh công chúng chỉ đạt 499 tỷ đồng (giảm -92% MoM và -66% YoY) do thiếu vắng sự tham gia của các ngân hàng – tổ chức phát hành chính trái phiếu ra công chúng.
- Lũy kế 9T2025, tổng giá trị TPDN phát hành (bao gồm cả công chúng và riêng lẻ) đạt khoảng 430,8 nghìn tỷ đồng, tăng mạnh +35% so với cùng kỳ năm 2024. Cụ thể, ngành Ngân hàng chiếm 73%, với giá trị phát hành khoảng 313,2 nghìn tỷ đồng, tăng +38% YoY, trong khi đó khối phi Ngân hàng tăng +30% YoY.

Sau 2 tháng thu hẹp, các Ngân hàng tăng phát hành mới, toàn bộ qua kênh riêng lẻ

Biểu đồ 5: Ngân hàng tăng huy động qua kênh trái phiếu trong tháng 9

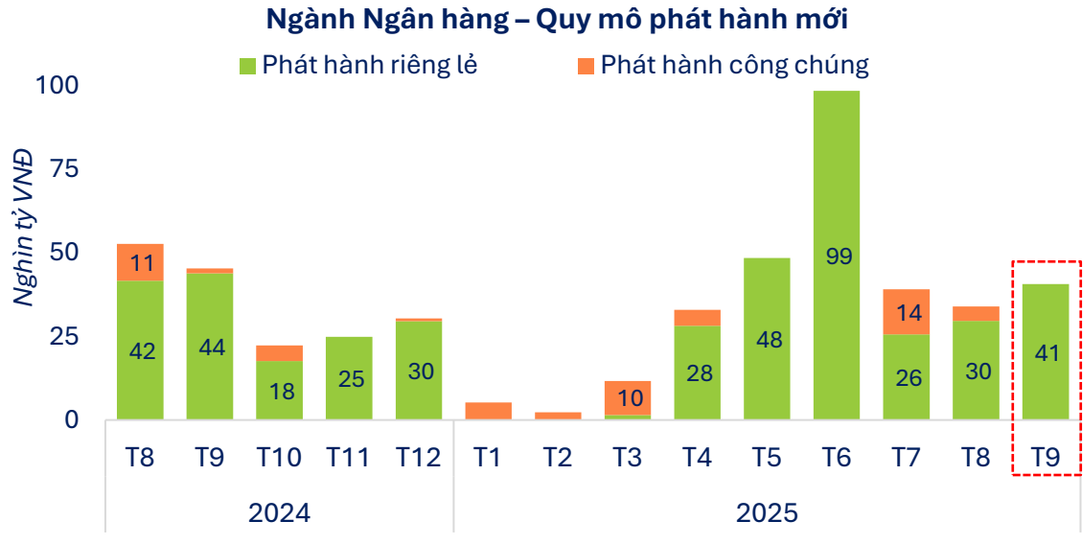

Biểu đồ 6: ...đồng thời, đẩy mạnh hoạt động mua lại trước hạn

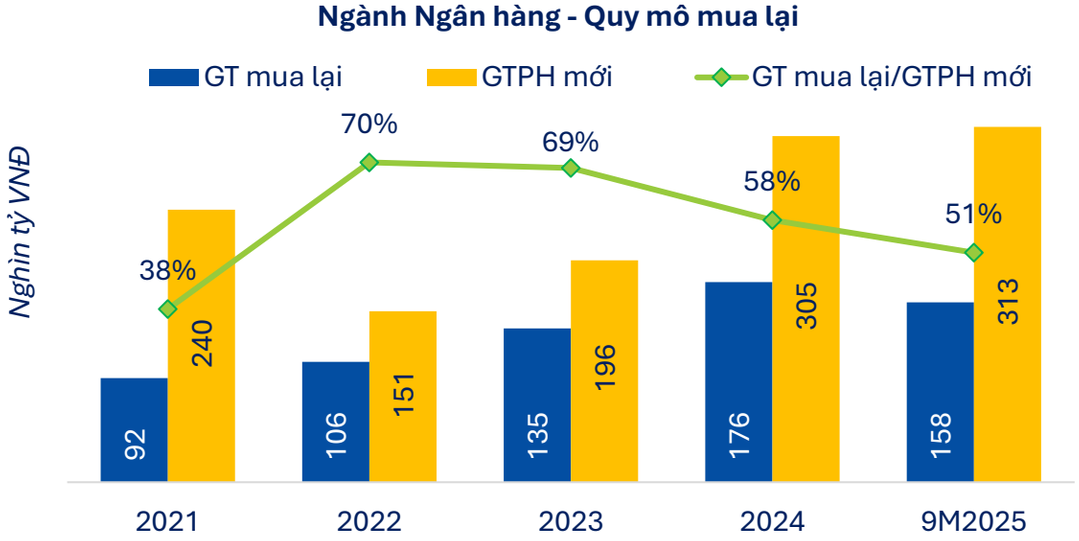

Nguồn: FiinPro-X Platform. Ghi chú: Dữ liệu được cập nhật tại ngày 10/10/2025

- ***Phát hành mới tăng trở lại***: Trong tháng 9/2025, các ngân hàng huy động gần 40,7 nghìn tỷ đồng qua trái phiếu, tăng +19,7% MoM sau hai tháng giảm liên tiếp. Toàn bộ là phát hành riêng lẻ và đây là tháng thứ ba từ đầu năm 2025 không ghi nhận phát hành ra công chúng – một hiện tượng hiếm thấy ở ngành này. Lũy kế 9T2025, phát hành mới toàn ngành đạt 313,2 nghìn tỷ đồng, tăng +38% YoY và tương đương 103% năm 2024, trong bối cảnh một số ngân hàng đang chịu áp lực cân đối thanh khoản khi tín dụng tăng nhanh hơn huy động. Sự "vắng bóng" của phát hành trái phiếu ra công chúng trong tháng 9/2025 có thể phản ánh tác động sớm từ Nghị định 245/2025/NĐ-CP (có hiệu lực từ ngày 11/9/2025) với các quy định chặt chẽ hơn về niêm yết bắt buộc, công bố thông tin và xếp hạng tín nhiệm đối với hoạt động chào bán trái phiếu ra công chúng.
- ***Hoạt động mua lại trước hạn được đẩy nhanh***: Các ngân hàng mua lại trước hạn gần 35 nghìn tỷ đồng trái phiếu trong tháng 9 (+49% YoY và +31% MoM), tương đương 86% GT phát hành mới cho cùng tháng. Lũy kế 9T2025, quy mô mua lại trước hạn đạt 158,5 nghìn tỷ đồng, tăng +37% YoY và tương ứng 51% quy mô phát hành mới (tương đương tỷ lệ cho cùng kỳ 2024). Trái phiếu được các ngân hàng mua lại trong 9T2025 chủ yếu được phát hành sau 30/6/2024. Động thái tăng mua lại trước hạn ở ngành Ngân hàng trong các tháng gần đây phần nào thể hiện tâm lý thận trọng của TCPH sau kết luận thanh tra về việc tuân thủ các quy định trong phát hành và sử dụng nguồn tiền từ trái phiếu doanh nghiệp riêng lẻ.

FiinGroup

Ngược lại, nhóm phi Ngân hàng giảm phát hành mới trong tháng 9 khi áp lực đáo hạn thấp

Biểu đồ 7: Nhóm Phi ngân hàng giảm phát hành mới trong tháng 9

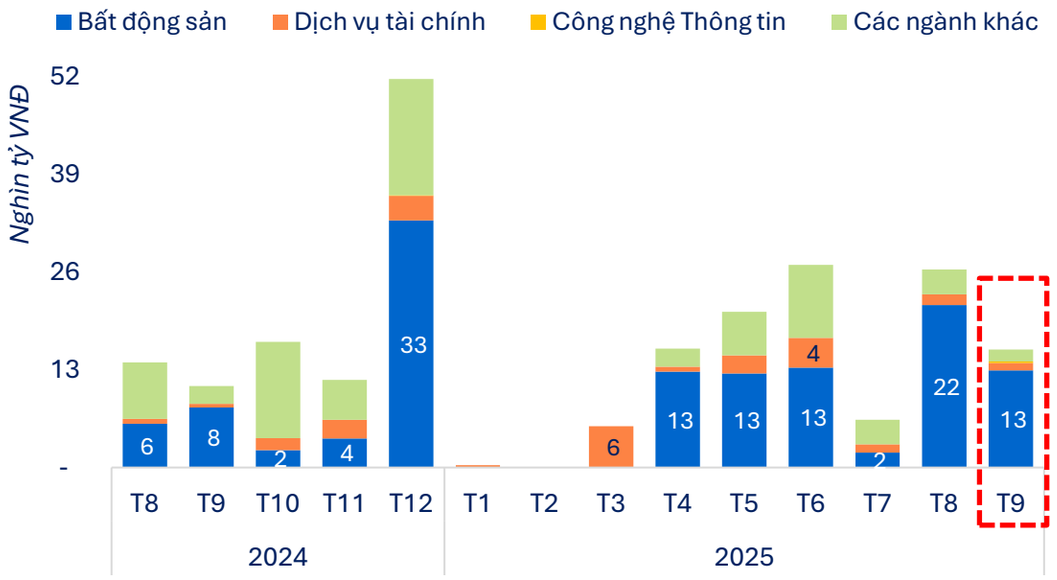

Biểu đồ 8: Lũy kế 9T2025, GT phát hành mới vẫn tăng +30% YoY

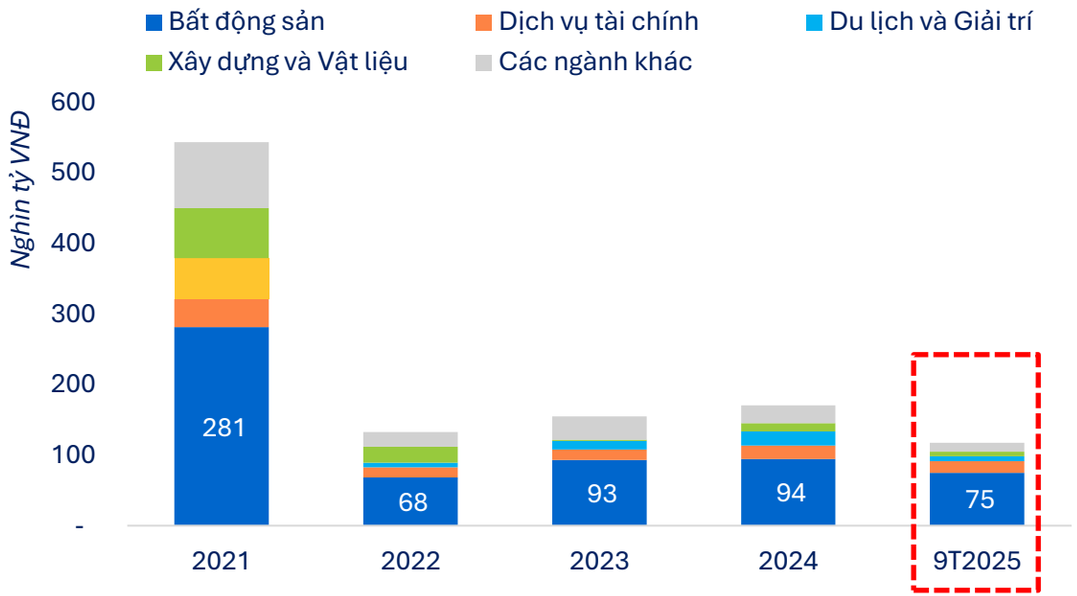

Nguồn: FiinPro-X Platform. Ghi chú: Dữ liệu được cập nhật tại ngày 10/10/2025

- Trong tháng 9/2025, nhóm phi Ngân hàng đã huy động gần 15,7 nghìn tỷ đồng qua phát hành TPDN, giảm -40,5% MoM. Sự sụt giảm này chủ yếu đến từ ngành Bất động sản, khi quy mô phát hành trong tháng chỉ đạt 12,9 nghìn tỷ đồng, giảm -40% so với tháng trước. Một số phát hành TPDN đáng chú ý là VIC (6 nghìn tỷ đồng), Đầu Tư và Phát Triển BĐS Trường Minh (3 nghìn tỷ đồng), Đầu Tư Và Phát Triển BĐS Green Land (2,5 nghìn tỷ đồng).
- Lũy kế 9T2025, nhóm Phi ngân hàng phát hành 117,7 nghìn tỷ đồng trái phiếu, tăng +30% YoY và tương đương 69% quy mô phát hành cả năm 2024, cho thấy có sự hồi phục. Riêng Bất động sản huy động 75 nghìn tỷ đồng qua kênh TPDN, tăng +36% YoY.

FiinGroup

Mặt bằng lãi suất phát hành trái phiếu nhích dần lên ở Ngân hàng và giảm nhẹ ở Bất động sản

Biểu đồ 9: Ngân hàng và Bất động sản ghi nhận diễn biến trái chiều về Lãi suất phát hành trái phiếu

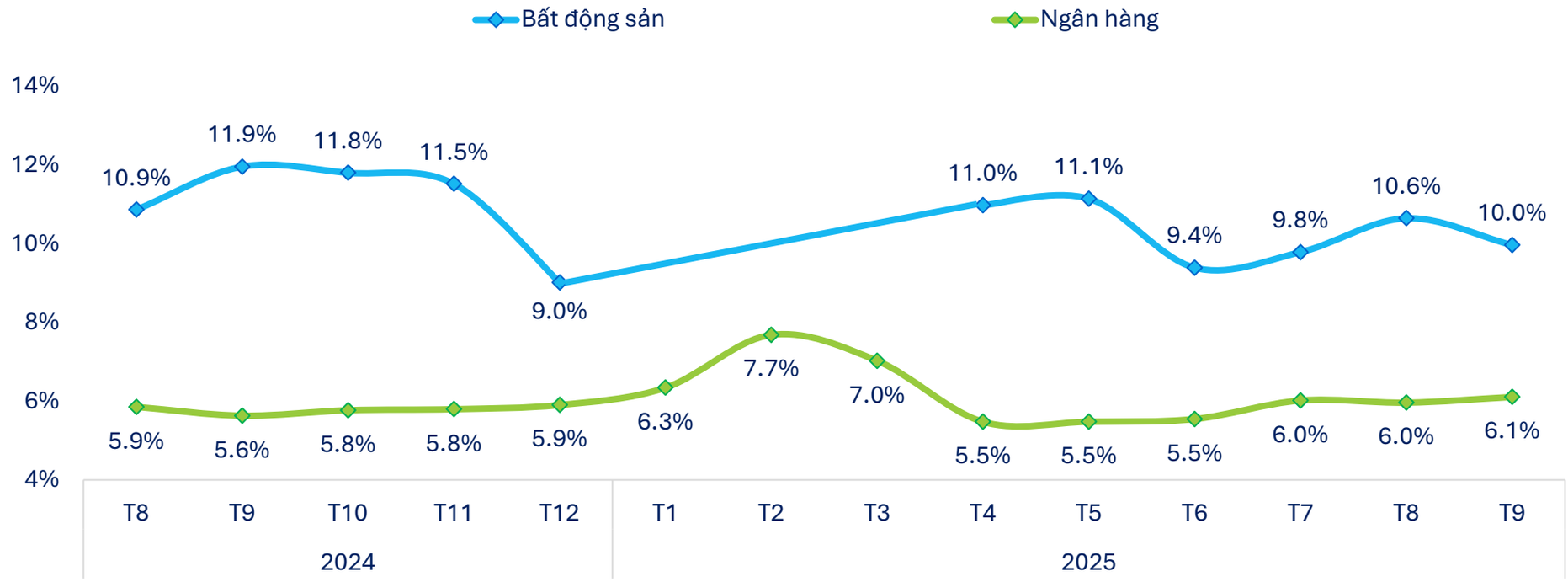

Nguồn: FiinPro-X Platform. Ghi chú: Dữ liệu được cập nhật tại ngày 10/10/2025; Lãi suất coupon bình quân được tính theo phương pháp bình quân gia quyền

- Lãi suất phát hành trái phiếu bình quân ở Ngân hàng nhích nhẹ lên 6,1%/năm (so với 6,0% trong tháng 8), phản ánh áp lực chi phí vốn gia tăng trong bối cảnh tín dụng tăng nhanh hơn huy động.
- Ngược lại, các DN Bất động sản ghi nhận mức lãi suất bình quân giảm còn khoảng 10%/năm (từ 10,6% tháng trước), cho thấy một số doanh nghiệp có tín nhiệm cao đã quay lại huy động vốn với chi phí thấp hơn, trong khi rủi ro tín dụng phần nào hạ nhiệt.

Các doanh nghiệp giảm mua lại TPDN trước hạn, phần lớn ở Bất động sản và Du lịch & Giải trí

Biểu đồ 10: Khối phi ngân hàng giảm mua lại TPDN trong tháng 9,...

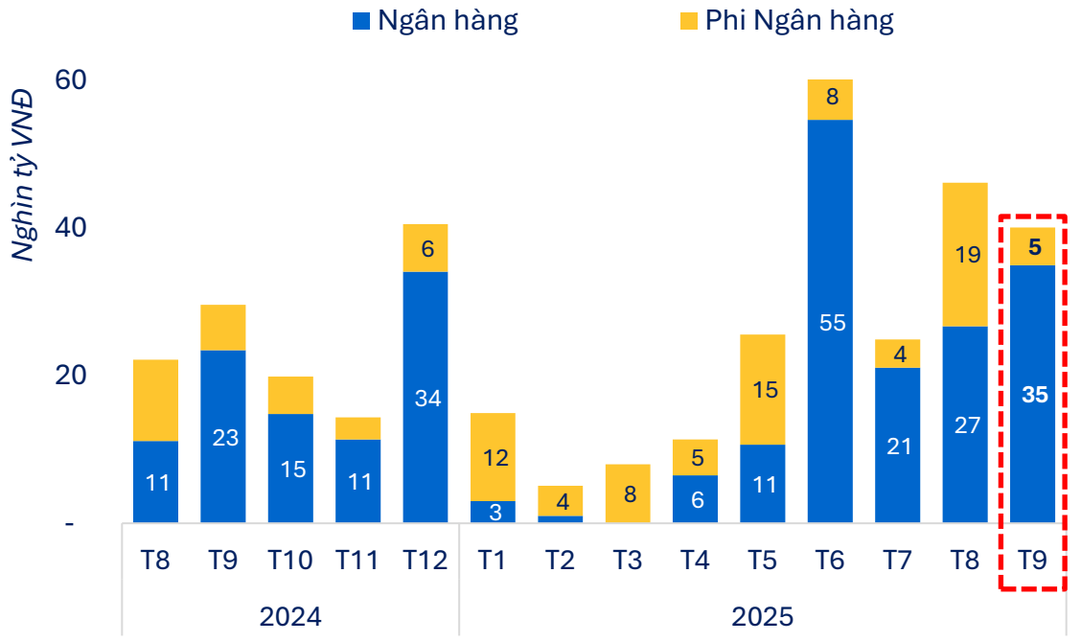

Biểu đồ 11: ...ghi nhận chủ yếu ở Bất động sản, Du lịch & Giải trí

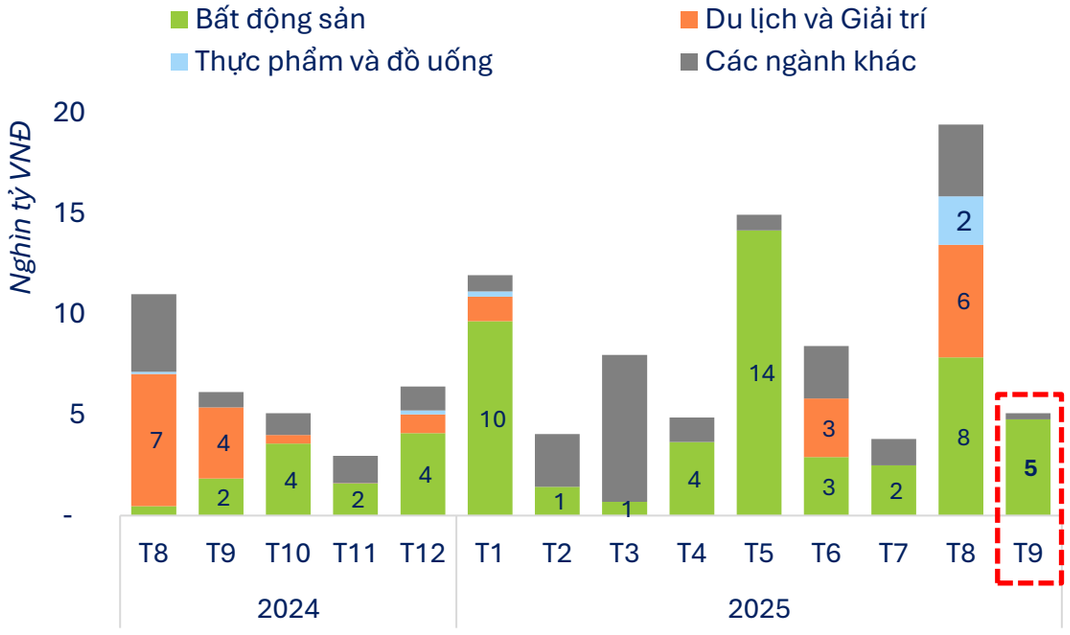

Nguồn: FiinPro-X Platform. Ghi chú: Dữ liệu được cập nhật tại ngày 10/10/2025, bao gồm cả Ngân hàng và phi Ngân hàng.

- Trong tháng 9/2025, tổng giá trị TPDN được mua lại trước hạn đạt 40 nghìn tỷ đồng (-13% MoM), trong đó giảm mạnh ở nhóm Phi ngân hàng (-74% MoM) nhưng tăng lên ở Ngân hàng (+31% MoM). Lũy kế 9T2025, quy mô mua lại trước hạn toàn thị trường đạt gần 238,9 nghìn tỷ đồng (+32% YoY) và Ngân hàng trở lại vai trò chủ đạo với 158,5 nghìn tỷ đồng (+37% YoY).
- Bất động sản chiếm tới 94% tổng giá trị mua lại của nhóm Phi tài chính trong tháng 9, nhưng quy mô chỉ đạt 4.8 nghìn tỷ đồng (-39% MoM), trong khi phần còn lại thuộc về Xây dựng & Vật liệu, Tiện ích. Lũy kế 9T2025, các doanh nghiệp BĐS đã mua lại trước hạn hơn 47,6 nghìn tỷ đồng (+57% YoY), dẫn đầu là NVL, Kinh doanh Nội thất Luxury Living, Địa ốc Phú Long, VIC.

FiinGroup

Áp lực thanh toán nợ trái phiếu giảm tạm thời trong tháng 11 nhưng sẽ tăng trở lại vào cuối năm

Biểu đồ 12: Dòng tiền thanh toán gốc và lãi trong tháng 11/2025 ước 14,7 nghìn tỷ đồng, giảm -34% MoM

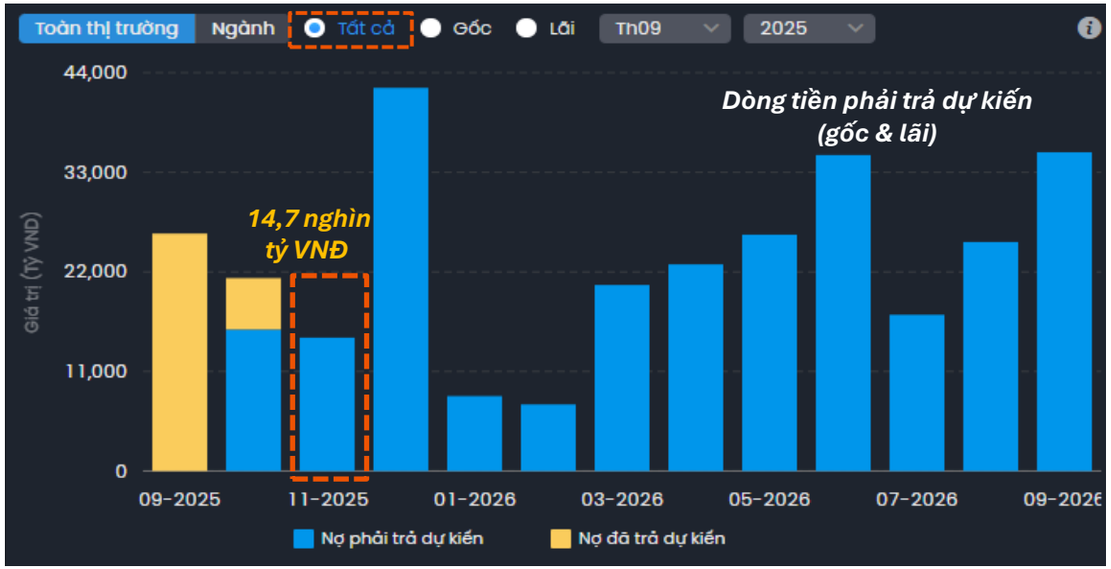

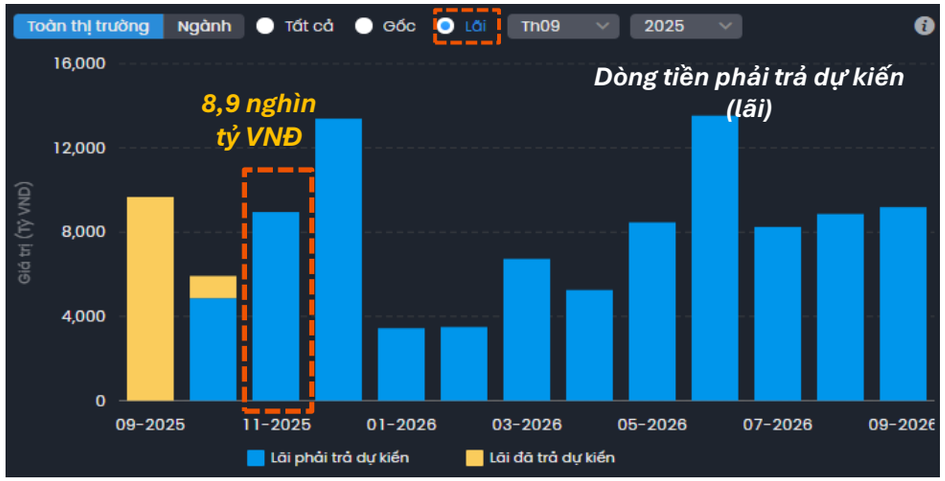

Nguồn: FiinPro-X Platform. Ghi chú: Dữ liệu được cập nhật tại ngày 10/10/2025, bao gồm TPDN phát hành công chúng và riêng lẻ

- Dữ liệu cập nhật đến ngày 16/10 trên hệ thống FiinPro-X cho thấy các TCPH đã thanh toán tổng cộng 182,4 nghìn tỷ đồng tiền gốc và lãi TPDN từ đầu năm 2025, tương đương 71,6% dòng tiền phải trả từ trái phiếu trong cả năm 2025.
- Dòng tiền dự kiến phải thanh toán từ trái phiếu (bao gồm cả gốc và lãi) ước khoảng 16 nghìn tỷ đồng trong tháng 10 và giảm còn 14,7 nghìn tỷ đồng trong tháng 11, nhưng sẽ tăng vọt lên mức 45 nghìn tỷ đồng trong tháng 12.
- Theo công bố thông tin trong tháng 9, toàn thị trường ghi nhận 36 mã TP của 24 TCPH chậm thanh toán gốc và lãi.

FiinGroup

Nợ gốc đến hạn trong tháng 11 dự kiến ở mức thấp nhất trong 9 tháng gần đây

Biểu đồ 13: TPDN đáo hạn ở Bất động sản giảm mạnh trong tháng 11 và sẽ tăng trở lại vào tháng 12

Dòng tiền thanh toán gốc TPDN dự kiến ở nhóm phi Ngân hàng

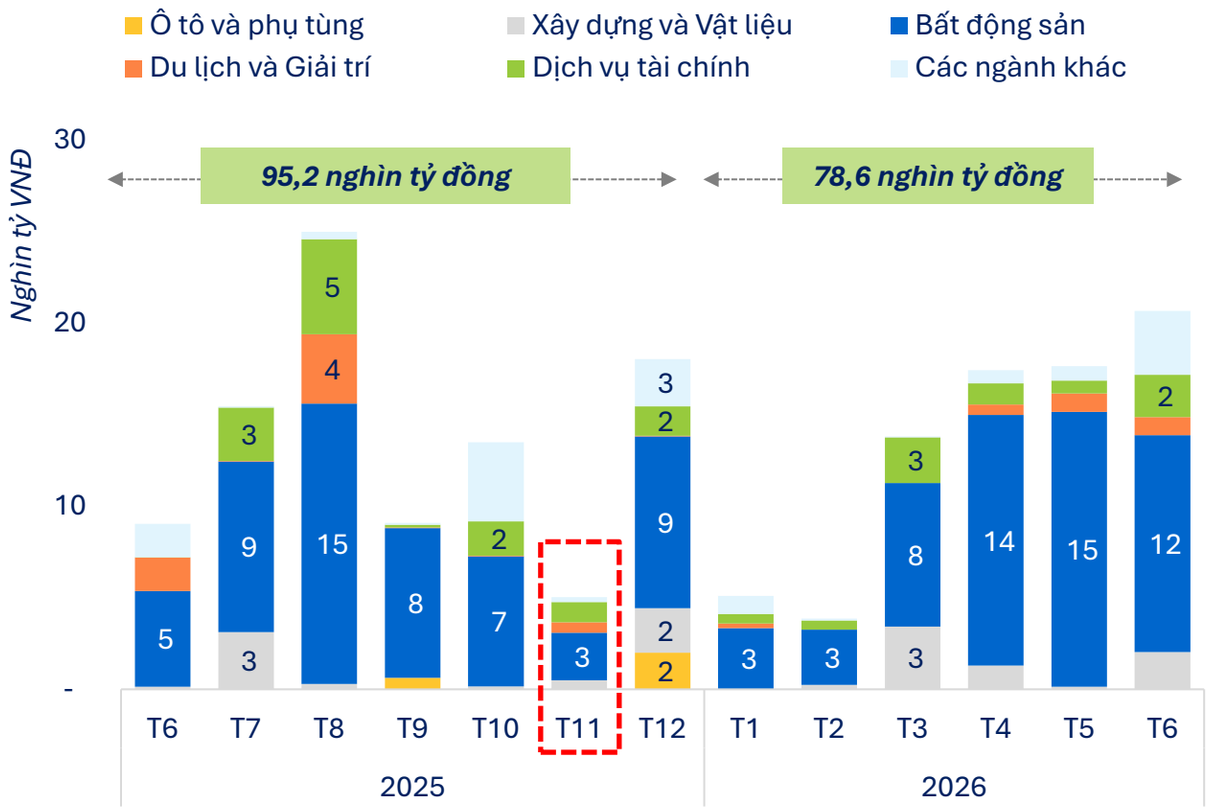

Nguồn: FiinPro-X Platform. Ghi chú: Dữ liệu được cập nhật tại ngày 10/10/2025, bao gồm TPDN phát hành công chúng và riêng lẻ

- Trong tháng 11/2025, tổng GT gốc TPDN đến hạn thanh toán ở nhóm phi Ngân hàng ước khoảng 5 nghìn tỷ đồng, giảm mạnh -62,7% so với tháng 10, chủ yếu do nhịp giảm tạm thời ở Bất động sản và Dịch vụ tài chính.
- ***Áp lực đáo hạn dự kiến tăng mạnh trở lại trong tháng 12/2025***, với 9,4 nghìn tỷ đồng trái phiếu đến hạn ở Bất động sản, tập trung ở Sun Valley, VHM, Newco JSC và Phú Thọ Land. Ngoài ra, ...
- Bước sang nửa đầu năm 2026, nhóm phi Ngân hàng dự kiến có khoảng 78,6 nghìn tỷ đồng trái phiếu đến hạn thanh toán gốc. Trong đó, Bất động sản tiếp tục chiếm tỷ trọng áp đảo (70%), tương đương 54,8 nghìn tỷ đồng (tăng gấp đôi so với cùng kỳ năm 2025), phản ánh áp lực vẫn tập trung ở ngành Bất động sản.

FiinGroup

Dòng tiền trả lãi dự kiến dự kiến tăng mạnh trở lại trong tháng 11-12/2025, trong đó Bất động sản vẫn chiếm phần lớn

Biểu đồ 14: Lãi TPDN phải trả của nhóm Phi ngân hàng dự kiến tăng mạnh +64% trong tháng 11/2025

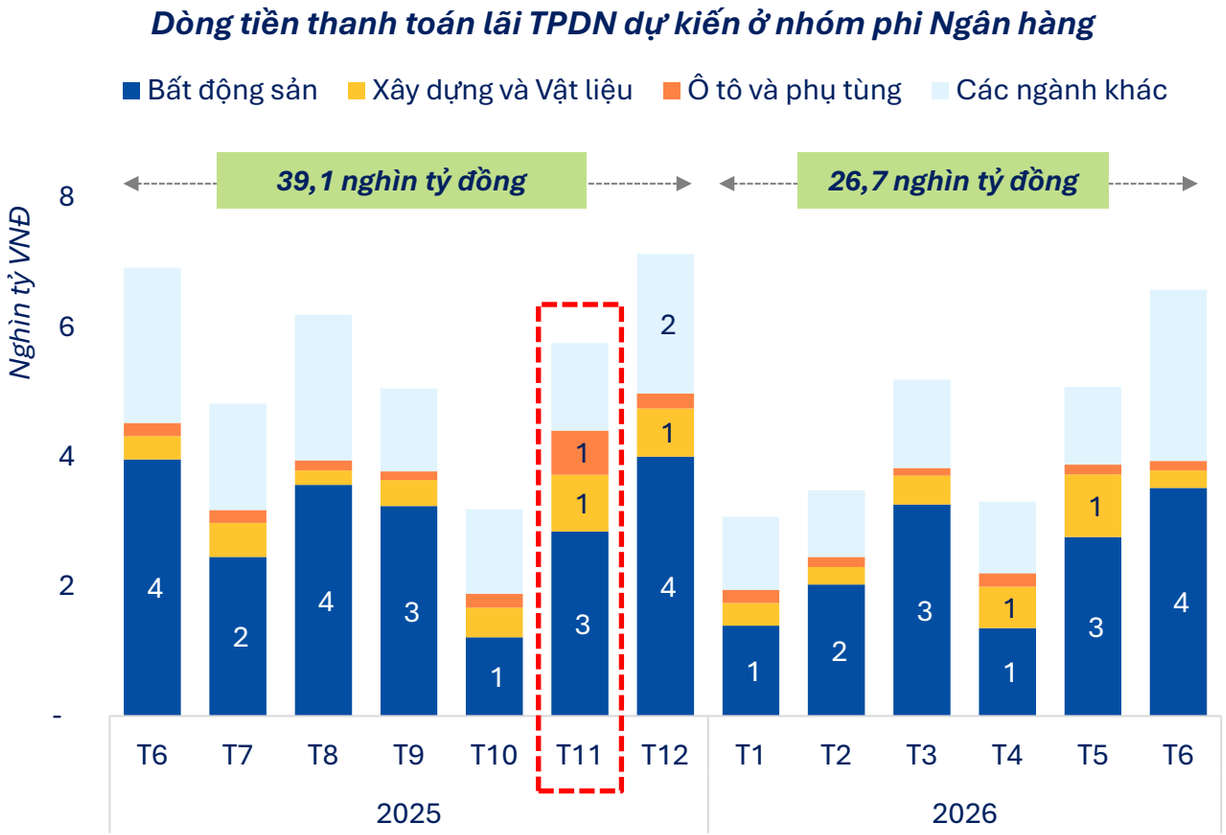

Nguồn: FiinPro-X Platform. Ghi chú: Dữ liệu được cập nhật tại ngày 10/10/2025, bao gồm TPDN phát hành công chúng và riêng lẻ

- Sau hai tháng giảm liên tiếp, nghĩa vụ chi trả lãi trái phiếu của nhóm phi Ngân hàng sẽ tăng mạnh trở lại trong 2 tháng cuối năm 2025, dự kiến 5,8 nghìn tỷ đồng trong tháng 11 (+80% MoM) và 7,1 nghìn tỷ đồng trong tháng 12 (+24% MoM).
- Diễn biến này cho thấy chu kỳ áp lực dòng tiền đang quay lại, đặc biệt khi nhiều doanh nghiệp bước vào giai đoạn cao điểm thanh toán lãi định kỳ cuối năm.
- Xét theo ngành, Bất động sản tiếp tục chiếm gần 6,9 nghìn tỷ đồng, tương đương 53% tổng lãi phải trả trong tháng 11-12/2025. Các ngành khác gồm Xây dựng & Vật liệu (1,6 nghìn tỷ đồng), Ô tô & phụ tùng (907 tỷ đồng) và Dịch vụ tài chính (905 tỷ đồng). Riêng trong tháng 11, Ô tô & Phụ tùng ghi nhận mức chi trả lãi cao nhất trong năm 2025 (678 tỷ đồng), chủ yếu đến từ Tập đoàn Trường Hải (520,8 tỷ đồng) và Vinfast (157,5 tỷ đồng).
- Trong nửa đầu năm 2026, tổng GT lãi phải thanh toán của nhóm Phi ngân hàng ước đạt 26,7 nghìn tỷ đồng, trong đó Bất động sản tiếp tục chiếm gần 54%, phản ánh áp lực tài chính vẫn đè nặng lên nhóm ngành này, đặc biệt ở tháng cuối năm.

FiinGroup®
ENLIGHTEN THE MARKET

Nội dung

01 THỊ TRƯỜNG SƠ CẤP

02 THỊ TRƯỜNG THỨ CẤP

03 PHỤ LỤC DỮ LIỆU

Thanh khoản sôi động trở lại trên thị trường thứ cấp trong tháng 9/2025

Biểu đồ 15: Tổng giá trị giao dịch bật tăng sau 2 tháng giảm liên tiếp

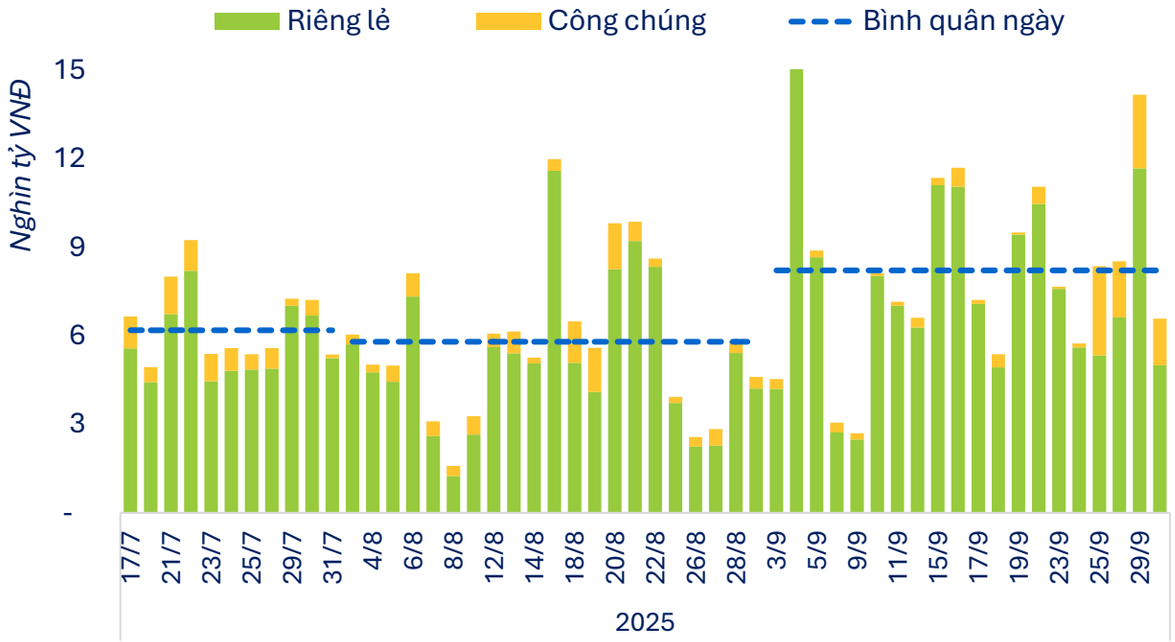

Biểu đồ 16:... nhờ sự bứt phá ở trái phiếu kỳ hạn còn lại 3-5 năm

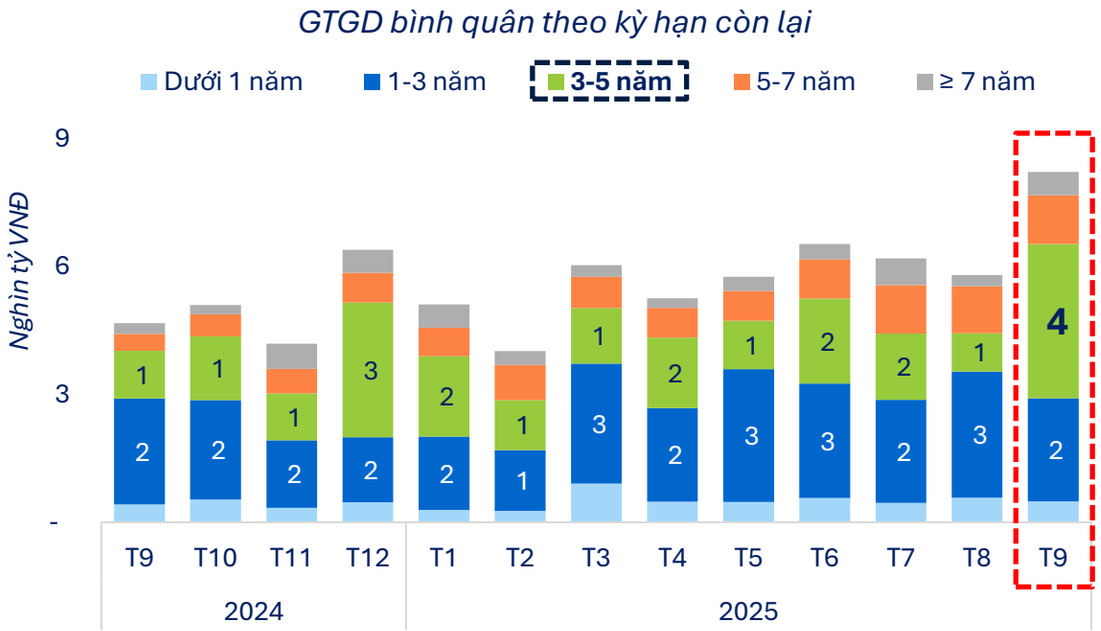

Nguồn: FiinPro-X Platform. Ghi chú: Dữ liệu được cập nhật tại ngày 10/10/2025

- Trong tháng 9/2025, tổng giá trị giao dịch TPDN trên thị trường thứ cấp đạt 164,4 nghìn tỷ đồng, tương đương bình quân 8,2 nghìn tỷ đồng/ngày (+41,7% MoM và +76% YoY). Lũy kế 9T2025, GTGD bình quân đạt 5,9 nghìn tỷ đồng/ngày, tăng +30% YoY. Diễn biến này cho thấy thanh khoản thị trường thứ cấp cải thiện rõ rệt, phản ánh sự quan tâm gia tăng của nhà đầu tư, đặc biệt là tổ chức tài chính trong bối cảnh lợi suất hấp dẫn, khung pháp lý đang dần hoàn thiện.
- Về cơ cấu ngành, giao dịch vẫn chủ yếu tập trung vào trái phiếu của nhóm Ngân hàng và Bất động sản, chiếm gần 73% tổng giá trị. Đáng chú ý GTGD bình quân trái phiếu Bất động sản tăng gấp đôi so với tháng trước (đạt 3,6 nghìn tỷ đồng/ngày) và chiếm đến 44% tổng GTGD toàn thị trường. Nếu trước đây giao dịch chủ yếu tập trung ở trái phiếu kỳ hạn ngắn 1–3 năm, thì tháng 9/2025 ghi nhận sự bứt phá của nhóm kỳ hạn 3–5 năm, làm thay đổi đáng kể cơ cấu giao dịch trên thị trường thứ cấp.

FiinGroup

Giao dịch tăng mạnh ở trái phiếu Bất động sản, chủ yếu ở nhóm trái phiếu của Vingroup (VHM, VIC)

Biểu đồ 17: Mặt bằng lợi suất (YTM) ở các nhóm ngành trong tháng 9 tăng nhẹ so với tháng trước

THỐNG KÊ NGÀNH

D | WTD | MTD | QTD | YTD

Ngành	Tổng GTGD (Tỷ VNĐ)	GTGD TP công chúng (Tỷ VNĐ)	GTGD TP riêng lẻ (Tỷ VNĐ)	KHCL bình quân (năm)	YTM bình quân (%)
Bất động sản	71,627.08	474.23	71,152.85	2.92	9.61
<1 năm	3,104.76	158.54	2,946.22	0.70	9.78
1-3 năm	17,226.64	315.69	16,910.95	1.90	9.24
3-5 năm	50,594.07	--	50,594.07	3.34	9.73
5-7 năm	701.62	--	701.62	6.46	7.13
Ngân hàng	47,567.65	9,328.47	38,239.18	4.59	6.89
<1 năm	4,632.33	--	4,632.33	0.47	5.75
1-3 năm	10,836.23	--	10,836.23	2.11	5.13
3-5 năm	125.01	24.96	100.05	3.01	7.43
5-7 năm	21,407.99	6,636.92	14,771.08	6.14	7.86
>=7 năm	10,566.09	2,666.59	7,899.50	7.51	7.18
Du lịch và Giải trí	25,867.41	--	25,867.41	3.46	9.71
1-3 năm	8,878.27	--	8,878.27	2.19	10.07
3-5 năm	16,989.14	--	16,989.14	4.12	9.36
Dịch vụ tài chính	6,019.96	649.20	5,370.76	2.96	8.32
<1 năm	297.49	22.50	274.99	0.54	8.17
1-3 năm	2,887.44	626.70	2,260.74	2.09	7.42
3-5 năm	2,108.41	--	2,108.41	3.11	9.18
5-7 năm	726.63	--	726.63	6.16	7.88

Nguồn: FiinPro-X Platform. Ghi chú: Dữ liệu được cập nhật tại ngày 10/10/2025

Top thanh khoản thứ cấp theo mã TP trong tháng 9/2025

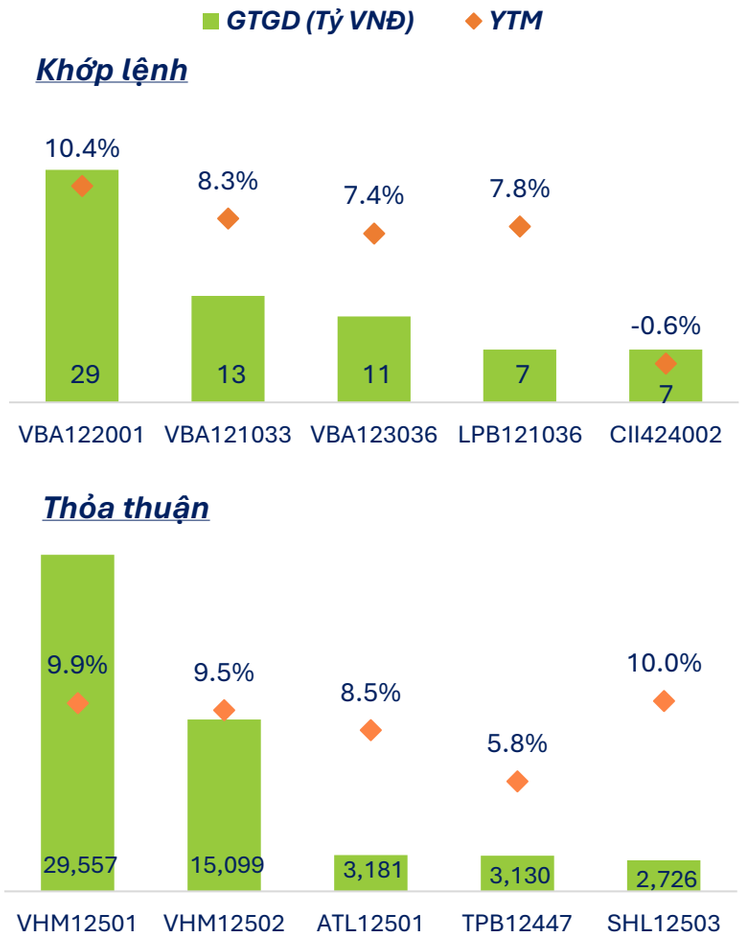

FiinGroup®
ENLIGHTEN THE MARKET

Nội dung

01 THỊ TRƯỜNG SƠ CẤP

02 THỊ TRƯỜNG THỨ CẤP

03 PHỤ LỤC DỮ LIỆU

Biểu đồ 18: Top TCPH có GTPH cao nhất trong 9 tháng đầu năm 2025

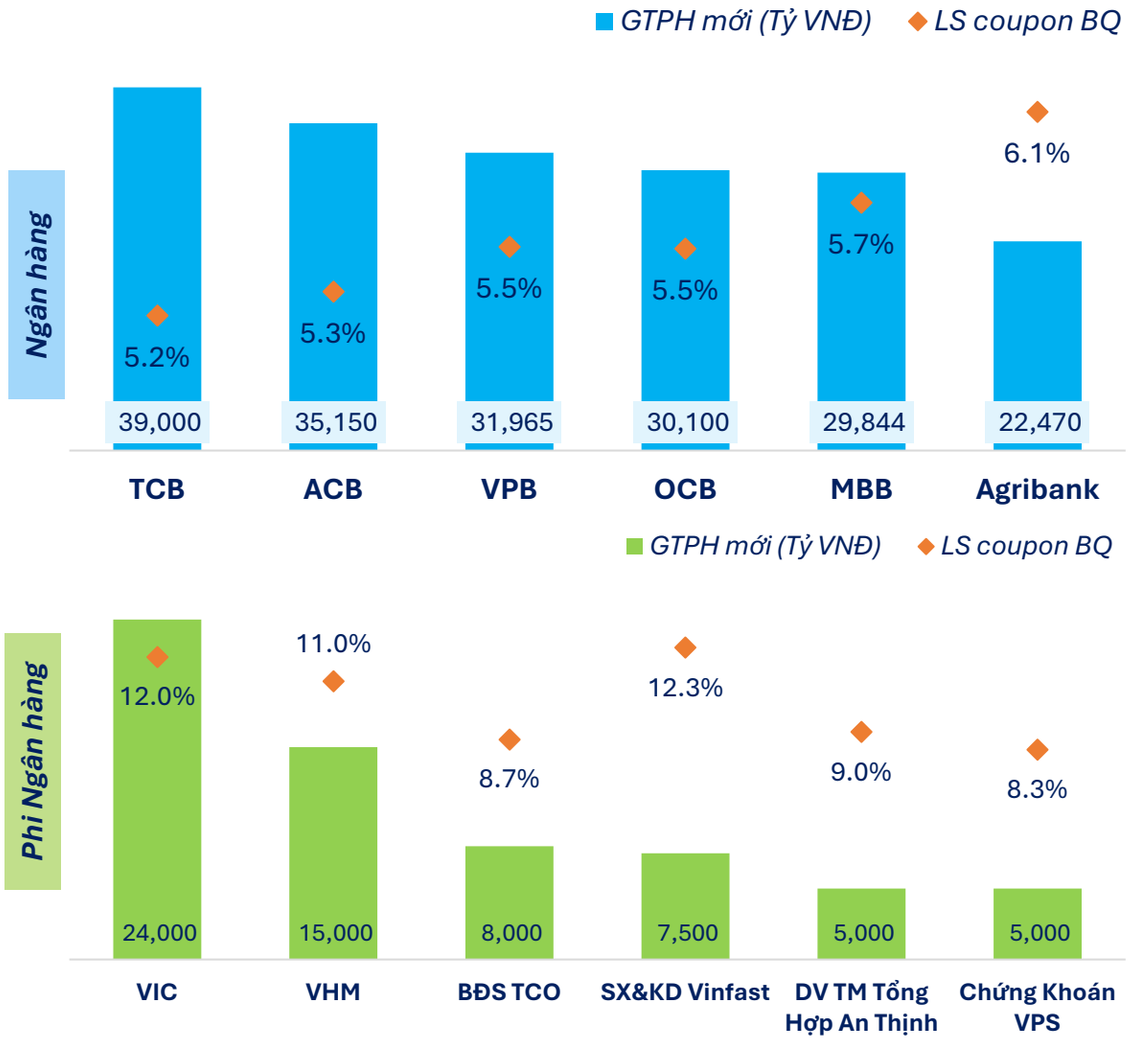

Bảng 1: Top TCPH có GTPH cao nhất trong tháng 9/2025

STT	Tổ chức phát hành	Ngành	GTPH	Kỳ hạn BQ	Lãi suất Coupon BQ
			Tỷ đồng	*Năm*	
1	VPB	Ngân hàng	10,365	4.5	5.8%
2	MBB	Ngân hàng	6,745	3.4	5.9%
3	VIB	Ngân hàng	4,425	5.7	6.5%
4	OCB	Ngân hàng	3,000	2.3	6.1%
5	ACB	Ngân hàng	3,000	2.0	5.9%
6	LPB	Ngân hàng	2,700	3.4	6.0%
7	HDB	Ngân hàng	2,259	5.2	
8	BID	Ngân hàng	2,055	10.1	
9	TCB	Ngân hàng	2,000	2.0	6.1%
10	NAB	Ngân hàng	1,600	7.0	6.8%
1	VIC	Bất động sản	6,000	2.0	11.0%
2	ĐT & PT BĐS Trường Minh	Bất động sản	3,000	1.0	9.0%
3	ĐT Và PT BĐS Green Land	Bất động sản	2,500	1.0	9.0%
4	VJC	Du lịch và Giải trí	1,000	5.0	9.7%
5	Thanh Vinh Realty.,jsc	Bất động sản	610	8.0	9.2%
6	MBS	Dịch vụ tài chính	500	2.0	7.0%
7	May - Diêm Sài Gòn	Bất động sản	500	7.0	9.2%
8	SBT	Thực phẩm và đồ uống	499	1.0	9.5%
9	TVS	Dịch vụ tài chính	300	2.0	7.5%
10	HDC	Bất động sản	300	3.0	10.5%

Nguồn: FiinPro-X Platform. Ghi chú: Dữ liệu được cập nhật tại ngày 10/10/2025

Biểu đồ 19: Top 3 TCPH có giá trị đáo hạn cao nhất theo tháng

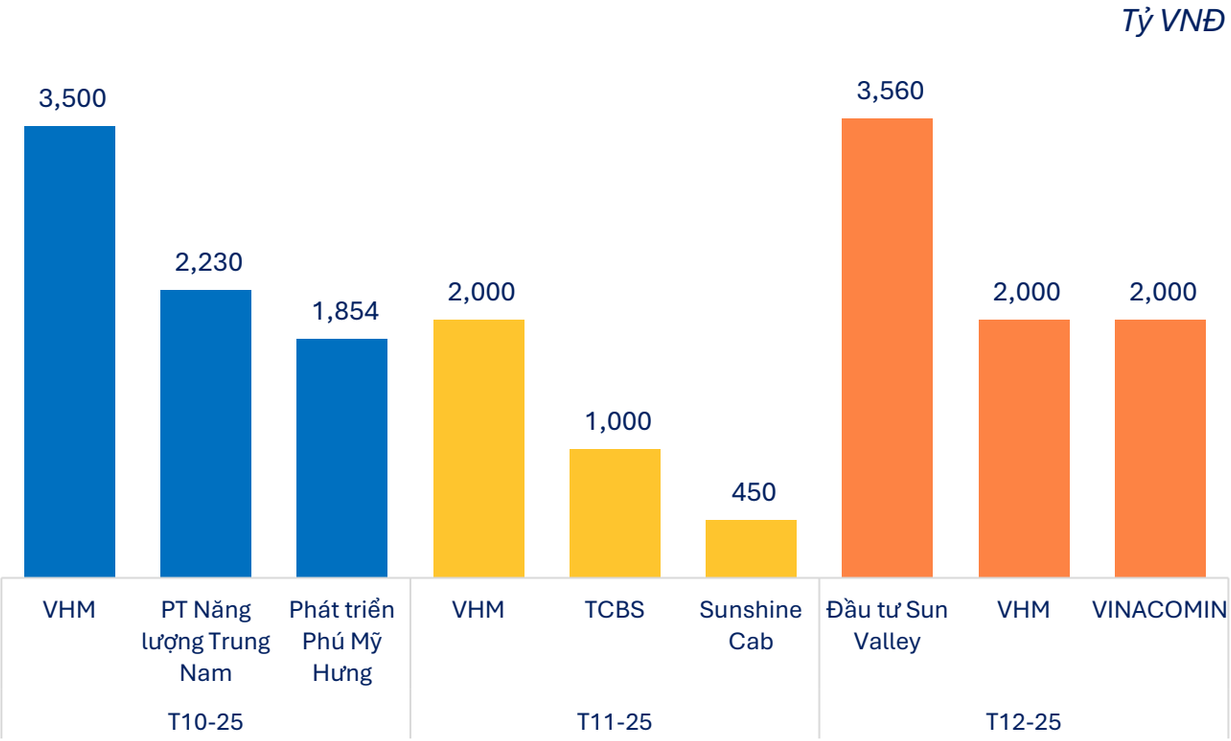

Nguồn: FiinPro-X Platform.
Ghi chú: Dữ liệu được cập nhật tại ngày 10/10/2025, bao gồm TPDN phát hành công chúng và riêng lẻ
Định nghĩa các loại sự kiện tín dụng:
- Tái cấu trúc nợ: Là việc tổ chức phát hành và nhà đầu tư thỏa thuận thay đổi điều khoản trái phiếu (kỳ hạn, lãi suất, phương thức thanh toán...).
- Vi phạm nghĩa vụ trả gốc/lãi: Là trường hợp tổ chức phát hành không thanh toán gốc hoặc lãi trái phiếu đúng hạn như đã cam kết trong phương án phát hành.

Bảng 2: Top 20 TCPH có GT gốc TPDN đáo hạn cao trong Q4/2025 *(tính cho giai đoạn từ T10/2025 đến T12/2025)*

TCPH	Ngành	Giá trị đáo hạn gốc	Lịch sử sự kiện tín dụng
		Tỷ đồng	
VHM	Bất động sản	7,500	
Đầu tư Sun Valley	Bất động sản	3,560	
TCBS	Dịch vụ tài chính	2,862	
PT Năng lượng Trung Nam	Tiện ích	2,230	
VINACOMIN	Tài nguyên Cơ bản	2,000	
Tập Đoàn Trường Hải	Ô tô và phụ tùng	2,000	
Phát triển Phú Mỹ Hưng	Bất động sản	1,854	
Newco Jsc	Bất động sản	1,500	
SCG	Xây dựng và Vật liệu	1,483	Tái cấu trúc nợ
Đường Man	Thực phẩm và đồ uống	1,400	Vi phạm nghĩa vụ trả gốc/lãi
Phú Thọ Land	Bất động sản	950	
VDS	Dịch vụ tài chính	900	
Phúc Khang Đông Sài Gòn	Bất động sản	700	Vi phạm nghĩa vụ trả lãi
ĐT và PT BĐS Thế Kỷ	Bất động sản	650	Tái cấu trúc nợ
Gotec Land	Bất động sản	600	
Roman E&C	Xây dựng và Vật liệu	530	Tái cấu trúc nợ
Năng lượng Tái tạo Trung Nam	Điện, nước & xăng dầu khí đốt	500	Tái cấu trúc nợ
Đầu tư Gia Cường	Bất động sản	468	
Sunshine Cab	Du lịch và Giải trí	450	Tái cấu trúc nợ
PAN Farm	Thực phẩm và đồ uống	400	

PHỤ LỤC I PHÁT HÀNH

Top trái phiếu phát hành trong tháng 9/2025

FiinGroup

Mã TP	Tổ chức phát hành	Ngành	Giá trị phát hành	Ngày phát hành	Ngày đáo hạn	Kỳ hạn trái phiếu	Lãi suất Coupon	Kiểu lãi suất coupon	Phương thức phát hành	Mệnh giá	Có TSĐB
			Tỷ đồng			*Năm*				*Nghìn đồng*	
VPBIP2530	VPBank	Ngân hàng	7,565	15/9/2025	15/9/2030	5	5.9%	Thả nổi	Riêng lẻ	5,043,200	Không
VIC12510	VinGroup	Bất động sản	3,500	30/9/2025	30/9/2027	2	11.0%	Cố định	Riêng lẻ	100,000	Có
ACB12517	ACB	Ngân hàng	3,000	9/9/2025	9/9/2027	2	5.9%	Cố định	Riêng lẻ	1,000,000	Không
MBB12525	MBBank	Ngân hàng	3,000	8/9/2025	8/9/2028	3	5.8%	Cố định	Riêng lẻ	100,000	Không
TRM32502	ĐT và PT BĐS Trường Minh	Bất động sản	3,000	8/9/2025	8/9/2026	1	9.0%	Cố định	Riêng lẻ	100,000	Có
MBB12524	MBBank	Ngân hàng	3,000	3/9/2025	3/9/2028	3	5.9%	Cố định	Riêng lẻ	100,000	Không
VPB12513	VPBank	Ngân hàng	2,800	29/9/2025	29/9/2028	3	5.7%	Cố định	Riêng lẻ	1,000,000	Không
VIC12509	VinGroup	Bất động sản	2,500	29/9/2025	29/9/2027	2	11.0%	Cố định	Riêng lẻ	100,000	Có
TRM32501	ĐT và PT BĐS Green Land	Bất động sản	2,500	8/9/2025	8/9/2026	1	9.0%	Cố định	Riêng lẻ	100,000	Có
VIB12504	VIBBank	Ngân hàng	2,425	26/9/2025	26/9/2033	8	7.2%	Kết hợp	Riêng lẻ	1,000,000	Không
TCB12518	Techcombank	Ngân hàng	2,000	30/9/2025	30/9/2027	2	6.1%	Cố định	Riêng lẻ	1,000,000	Không
VIB12503	VIBBank	Ngân hàng	2,000	15/9/2025	15/9/2028	3	5.6%	Cố định	Riêng lẻ	1,000,000	Không
NAB12505	Ngân hàng Nam Á	Ngân hàng	1,600	30/9/2025	30/9/2032	7	6.8%	Kết hợp	Riêng lẻ	1,000,000	Không
LPB12506	LPBank	Ngân hàng	1,500	10/9/2025	10/9/2028	3	5.9%	Cố định	Riêng lẻ	1,000,000	Không
HDBL2528004	HDBank	Ngân hàng	1,259	30/9/2025	15/9/2028	3		Thả nổi	Riêng lẻ	25,187	Không
OCB12524	Ngân hàng Phương Đông	Ngân hàng	1,000	30/9/2025	30/9/2027	2	6.0%	Cố định	Riêng lẻ	1,000,000	Không
OCB12522	Ngân hàng Phương Đông	Ngân hàng	1,000	30/9/2025	30/9/2027	2	6.1%	Cố định	Riêng lẻ	1,000,000	Không
OCB12523	Ngân hàng Phương Đông	Ngân hàng	1,000	30/9/2025	30/9/2028	3	6.3%	Cố định	Riêng lẻ	1,000,000	Không
VJC12503	Vietjet Air	Du lịch và Giải trí	1,000	24/9/2025	24/9/2030	5	9.7%	Kết hợp	Riêng lẻ	100,000	Không
BAB12507	Ngân hàng Bắc Á	Ngân hàng	1,000	17/9/2025	17/9/2028	3	5.8%	Cố định	Riêng lẻ	1,000,000	Không
LPB12507	LPBank	Ngân hàng	1,000	15/9/2025	15/9/2028	3	5.8%	Cố định	Riêng lẻ	1,000,000	Không
SHB12505	SHB	Ngân hàng	750	25/9/2025	25/9/2032	7	7.7%	Kết hợp	Riêng lẻ	1,000,000	Không
MBB12526	MBBank	Ngân hàng	745	30/9/2025	30/8/2032	7	6.2%	Cố định	Riêng lẻ	100,000	Không
TVR32505	Thanh Vinh Realty.,jsc	Bất động sản	610	9/9/2025	9/9/2033	8	9.2%	Cố định	Riêng lẻ	100,000	Không

Nguồn: FiinPro-X Platform. Ghi chú: Dữ liệu được cập nhật tại ngày 10/10/2025. Vui lòng truy cập FiinPro-X Platform để xem danh sách đầy đủ

PHỤ LỤC I ĐÁO HẠN

Danh sách trái phiếu đáo hạn trong tháng 10/2025

FiinGroup

Mã TP	Tổ chức phát hành	Ngành	Ngày phát hành	Ngày đáo hạn	Kỳ hạn trái phiếu	Giá trị phát hành	Giá trị đáo hạn
						Tỷ đồng	*Tỷ đồng*
F8812408	Kinh doanh F88	Dịch vụ tài chính	1/10/2024	1/10/2025	1 Năm	70	70
HBC12203	Tập đoàn Xây dựng Hòa Bình	Xây dựng và Vật liệu	31/10/2022	31/10/2025	3 Năm	95	12
GME12106	Giải trí và Giáo dục Galaxy	Du lịch và Giải trí	19/10/2021	19/10/2025	4 Năm	25	25
SMM12101	Sunshine Marina Nha Trang	Xây dựng và Vật liệu	25/10/2021	25/10/2025	4 Năm	750	50
SSBH2023001	ĐT Thương mại Sunshine Business	Xây dựng và Vật liệu	22/10/2020	22/10/2025	5 Năm	100	95
SHR12101	Bất động sản S-Homes	Bất động sản	28/10/2021	28/10/2025	4 Năm	1,000	159
PAF12302	PAN Farm	Thực phẩm và đồ uống	16/10/2023	16/10/2025	2 Năm	200	200
CRE202001	Bất động sản Thế Kỷ	Bất động sản	31/12/2020	13/10/2025	57 tháng	450	354
TCI12401	Chứng khoán Thành Công	Dịch vụ tài chính	4/10/2024	4/10/2025	1 Năm	400	400
TCX124012	Chứng khoán TCBS	Dịch vụ tài chính	15/4/2024	15/10/2025	18 Tháng	500	500
TRE32201	Năng lượng Tái tạo Trung Nam	Điện, nước & xăng dầu khí đốt	29/8/2022	15/10/2025	1143 ngày	500	500
GTLCH2125001	Gotec Land	Bất động sản	15/10/2021	15/10/2025	4 Năm	600	600
CIV12101	ĐT và PT BĐS Thế Kỷ	Bất động sản	13/10/2021	13/10/2025	48 tháng	650	650
ACB12323	ACB	Ngân hàng	16/10/2023	16/10/2025	2 Năm	900	900
VDS12404	Chứng khoán Rồng Việt	Dịch vụ tài chính	9/10/2024	9/10/2025	1 Năm	900	900
HMGH1825001	Đường Man	Thực phẩm và đồ uống	5/10/2018	5/10/2025	7 Năm	1,400	1,400
VHM12303	Vinhomes	Bất động sản	17/10/2023	17/10/2025	2 Năm	1,500	1,500
TW000F169016	Phát triển Phú Mỹ Hưng	Bất động sản	6/10/2020	6/10/2025	5 Năm	1,854	1,854
VHM12304	Vinhomes	Bất động sản	17/10/2023	17/10/2025	2 Năm	2,000	2,000
EDI12301	PT Năng lượng Trung Nam	Điện, nước & xăng dầu khí đốt	18/10/2023	18/10/2025	2 Năm	2,230	2,230
ACB12324	ACB	Ngân hàng	20/10/2023	20/10/2025	2 Năm	2,500	2,500

Nguồn: FiinPro-X Platform. Ghi chú: Dữ liệu được cập nhật tại ngày 10/10/2025. Vui lòng truy cập FiinPro-X Platform để xem danh sách đầy đủ

PHỤ LỤC I HOẠT ĐỘNG MUA LẠI

Danh sách trái phiếu thực hiện mua lại trong tháng 9/2025

FiinGroup

Mã TP	TCPH	Ngành	Ngày phát hành	Ngày đáo hạn	Giá trị phát hành	GT trước mua lại	GT mua lại	GT sau mua Lại	Ngày thực hiện
					Tỷ đồng	*Tỷ đồng*	*Tỷ đồng*	*Tỷ đồng*	
TCB12414	Techcombank	Ngân hàng	27/9/2024	27/9/2026	2,700	2,700	2,700	-	29/9/2025
TOC32401	Bất Động Sản Tco	Bất động sản	31/12/2024	31/12/2025	2,500	2,500	2,500	-	25/9/2025
OCB12418	Ngân hàng Phương Đông	Ngân hàng	12/9/2024	12/9/2027	2,500	2,500	2,500	-	12/9/2025
LPB123008	LPBank	Ngân hàng	15/9/2023	15/9/2030	2,125	2,125	2,125	-	15/9/2025
HDB12419	HDBank	Ngân hàng	27/9/2024	27/9/2027	2,000	2,000	2,000	-	29/9/2025
TCB12411	Techcombank	Ngân hàng	27/9/2024	27/9/2027	2,000	2,000	2,000	-	29/9/2025
VIB12405	VIBBank	Ngân hàng	27/9/2024	27/9/2027	2,000	2,000	2,000	-	27/9/2025
TCB12410	Techcombank	Ngân hàng	26/9/2024	26/9/2027	2,000	2,000	2,000	-	26/9/2025
TCB12412	Techcombank	Ngân hàng	27/9/2024	27/9/2027	2,000	2,000	2,000	-	26/9/2025
ACB12410	ACB	Ngân hàng	25/9/2024	25/9/2026	2,000	2,000	2,000	-	25/9/2025
VIB12404	VIBBank	Ngân hàng	17/9/2024	17/9/2027	2,000	2,000	2,000	-	17/9/2025
OCB12420	Ngân hàng Phương Đông	Ngân hàng	26/9/2024	26/9/2027	1,900	1,900	1,900	-	26/9/2025
TPB12420	TPBank	Ngân hàng	26/9/2024	26/9/2027	1,700	1,700	1,700	-	26/9/2025
TPB12419	TPBank	Ngân hàng	25/9/2024	25/9/2027	1,300	1,300	1,300	-	25/9/2025
LPB12305	LPBank	Ngân hàng	22/9/2023	22/9/2026	1,200	1,200	1,200	-	22/9/2025
TCB12413	Techcombank	Ngân hàng	27/9/2024	27/9/2027	1,000	1,000	1,000	-	29/9/2025
OCB12421	Ngân hàng Phương Đông	Ngân hàng	26/9/2024	16/9/2027	1,000	1,000	1,000	-	26/9/2025
OCB12419	Ngân hàng Phương Đông	Ngân hàng	26/9/2024	26/9/2027	1,000	1,000	1,000	-	26/9/2025
LPB12306	LPBank	Ngân hàng	25/9/2023	25/9/2026	1,000	1,000	1,000	-	25/9/2025
OCB12417	Ngân hàng Phương Đông	Ngân hàng	10/9/2024	10/9/2027	1,000	1,000	1,000	-	10/9/2025

Nguồn: FiinPro-X Platform. Ghi chú: Dữ liệu được cập nhật tại ngày 10/10/2025. Vui lòng truy cập FiinPro-X Platform để xem danh sách đầy đủ

PHỤ LỤC I HOẠT ĐỘNG MUA LẠI

Danh sách trái phiếu thực hiện mua lại trong tháng 9/2025

FiinGroup

Mã TP	TCPH	Ngành	Ngày phát hành	Ngày đáo hạn	Giá trị phát hành	GT trước mua lại	GT mua lại	GT sau mua Lại	Ngày thực hiện
					Tỷ đồng	*Tỷ đồng*	*Tỷ đồng*	*Tỷ đồng*	
MSB12408	MSB Bank	Ngân hàng	10/9/2024	10/9/2027	1,000	1,000	1,000	-	10/9/2025
DVL12103	Bất động sản Dragon Village	Bất động sản	19/10/2021	19/10/2026	500	500	500	-	30/9/2025
DVL12104	Bất động sản Dragon Village	Bất động sản	8/11/2021	8/11/2026	500	500	500	-	30/9/2025
DVLCH2124001	Bất động sản Dragon Village	Bất động sản	20/9/2021	20/9/2026	500	500	500	-	29/9/2025
DVL12102	Bất động sản Dragon Village	Bất động sản	6/10/2021	6/10/2026	500	500	500	-	29/9/2025
HDB12416	HDBank	Ngân hàng	17/9/2024	17/9/2027	500	500	500	-	17/9/2025
BID12327	BIDV	Ngân hàng	30/8/2023	30/8/2030	269	269	269	-	3/9/2025
TPB12414	TPBank	Ngân hàng	5/9/2024	5/9/2034	230	230	230	-	5/9/2025
TPB12415	TPBank	Ngân hàng	9/9/2024	9/9/2034	230	201	201	-	9/9/2025
TPB12413	TPBank	Ngân hàng	30/8/2024	30/8/2034	143	143	143	-	3/9/2025
HPZ12101	Đầu tư Địa ốc Hưng Phú	Bất động sản	20/7/2021	20/7/2027	200	110	110	-	12/9/2025
DRT12205	Đầu tư và Du lịch Vạn Hương	Xây dựng và Vật liệu	26/1/2022	31/8/2026	1,195	454	96	359	3/9/2025
TPB12418	TPBank	Ngân hàng	13/9/2024	13/9/2034	89	89	89	-	15/9/2025
TPB12417	TPBank	Ngân hàng	11/9/2024	11/9/2034	230	59	59	-	11/9/2025
ENC12401	Dk Enc Vietnam Jsc	Bất động sản	31/12/2024	31/12/2031	350	350	40	310	29/9/2025
DRT12102	Đầu tư và Du lịch Vạn Hương	Xây dựng và Vật liệu	31/8/2021	31/8/2026	500	190	40	150	3/9/2025
NLBPH2034001	Năng lượng Bắc Phương	Điện, nước & xăng dầu khí đốt	9/1/2020	9/1/2034	1,733	1,368	25	1,343	18/9/2025
BPG12101	Điện gió Bắc Phương	Điện, nước & xăng dầu khí đốt	24/6/2021	31/3/2035	685	534	24	510	30/9/2025
TPB12416	TPBank	Ngân hàng	10/9/2024	10/9/2034	22	22	22	-	10/9/2025
NLBPH2034001	Năng lượng Bắc Phương	Điện, nước & xăng dầu khí đốt	9/1/2020	9/1/2034	1,733	1,343	20	1,323	22/9/2025

Nguồn: FiinPro-X Platform. Ghi chú: Dữ liệu được cập nhật tại ngày 10/10/2025. Vui lòng truy cập FiinPro-X Platform để xem danh sách đầy đủ

Tìm đọc các ấn bản Báo cáo thị trường TPDN trước đây

FiinGroup

Chuỗi báo cáo "Báo cáo Thị trường TPDN" được chúng tôi thực hiện từ cuối năm 2024 với mong muốn cung cấp những thông tin chi tiết và cập nhật nhất, giúp quý khách hàng có cái nhìn toàn diện về Thị trường TPDN Việt Nam.

Số báo cáo	Tiêu đề	Ngày phát hành	Link (VN)	Link (EN)
Báo cáo T11 - 2024	Báo cáo Thị trường TPDN tháng 11 - 2024	23 tháng 12 năm 2024	Tải về	
Báo cáo T12 - 2024	Báo cáo Thị trường TPDN tháng 12 - 2024	24 tháng 01 năm 2025	Tải về	Tải về
Báo cáo T1 - 2025	Báo cáo Thị trường TPDN tháng 1 - 2025	21 tháng 02 năm 2025	Tải về	Tải về
Báo cáo T2 - 2025	Báo cáo Thị trường TPDN tháng 2 - 2025	19 tháng 03 năm 2025	Tải về	Tải về
Báo cáo T3 - 2025	Báo cáo Thị trường TPDN tháng 3 - 2025	21 tháng 04 năm 2025	Tải về	Tải về
Báo cáo T4 - 2025	Báo cáo Thị trường TPDN tháng 4 - 2025	23 tháng 05 năm 2025	Tải về	Tải về
Báo cáo T5 - 2025	Báo cáo Thị trường TPDN tháng 5 - 2025	19 tháng 06 năm 2025	Tải về	Tải về
Báo cáo T6 - 2025	Báo cáo Thị trường TPDN tháng 6 - 2025	22 tháng 07 năm 2025	Tải về	
Báo cáo T7 - 2025	Báo cáo Thị trường TPDN tháng 7 - 2025	14 tháng 08 năm 2025	Tải về	Tải về
Báo cáo T8 - 2025	Báo cáo Thị trường TPDN tháng 8 - 2025	18 tháng 09 năm 2025	Tải về	Tải về

FiinPro-X
A PRODUCT OF FIINGROUP

Cơ sở dữ liệu tài chính *toàn diện & chuyên sâu*

Tính năng ưu việt

- Dữ liệu vĩ mô
- Phân tích thị trường
- Thông tin doanh nghiệp
- Tin tức tài chính
- Tìm kiếm dữ liệu

Bond Portal

- Dữ liệu thị trường Sơ cấp
- Dữ liệu thị trường Thứ cấp
- Thông tin Tổ chức phát hành
- Định giá Trái phiếu
- Tổng hợp Trái phiếu

- Biểu đồ Phân tích kỹ thuật
- Biểu đồ Phân tích tài chính
- Công cụ sàng lọc

Những tính năng mới của FiinPro-X

Toàn diện Dữ liệu KINH TẾ VĨ MÔ và Thị trường TIỀN TỆ

Cổng dữ liệu TRÁI PHIẾU DOANH NGHIỆP toàn diện đầu tiên tại Việt Nam

QUỸ ĐẦU TƯ
Theo dõi 100+ Quỹ đầu tư tại Việt Nam theo Tỷ trọng và Loại Tài sản

BIỂU ĐỒ TÀI CHÍNH cho phép cá nhân hóa các loại biểu đồ số liệu

PHÂN TÍCH NGÀNH chuyên sâu gồm cả DN niêm yết và Tư nhân

Trải nghiệm ngay 14 ngày ***DÙNG THỬ MIỄN PHÍ***

Các khách hàng tiêu biểu

FiinGroup

Hàng trăm định chế tài chính, đầu tư, ngân hàng và các đơn vị nghiên cứu đã và đang sử dụng các hệ thống của chúng tôi; trong đó có những công ty hoạt động trong nhiều lĩnh vực nổi trội, bao gồm chứng khoán, quỹ đầu tư, ngân hàng...

Công ty Chứng khoán

hsc, SSI, Vietcap, MBS, SHS, ACBS Công ty chứng khoán Securities Company, VNDIRECT WISDOM TO SUCCESS, TVSI, VPS SECURITIES, TECHCOMSECURITIES, PUBLIC BANK SECURITIES VIETNAM, TPS TIEN PHONG SECURITIES, NH SECURITIES VIETNAM, KB Securities, JBSV JB Securities Vietnam, MIRAE ASSET Securities, Maybank Securities, Yuanta Securities Vietnam, FUNAN SECURITIES, evs SECURITIES, IRS SECURITIES, VCBS Vietcombank Securities, BSC, RONG VIET SECURITIES, AGRISECO, BSC BIDV SECURITIES JSC, Kafi, Pinetree SECURITIES

Tổ chức khác

TRƯỜNG ĐẠI HỌC NGÂN HÀNG THÀNH PHỐ HỒ CHÍ MINH, UEH UNIVERSITY, 大和総研 Daiwa Institute of Research, GELEX, VINCOM RETAIL, SCIC, BCG, GEMADEPT CORPORATION, altisss CORE CHỨNG KHOÁN, DiGi NEWS

Ngân hàng & Bảo hiểm

BIDV, VPBank, ACB, Shinhan Bank, VIB, TECHCOMBANK, MB bank, VietinBank, Hanwha, HDBank, DAI-ICHI LIFE, BIC

Quỹ & Công ty đầu tư

DRAGON CAPITAL, FIDES INVESTMENT MANAGEMENT, eastspring investments, VinaCapital, 유리자산운용, Red Capital, TECHCOM CAPITAL, Principal Asset Management℠, DYNAM, iCapital Associates & more, KIATNAKIN PHATRAX, NTP ASSET MANAGEMENT, BAOVIET Fund QUẢN LÝ QUỸ BẢO VIỆT, 中國信託投信 CTBC INVESTMENTS, SSI Asset Management, PYN, CKT CAPITAL

Về FiinGroup

FiinGroup

Đơn vị chuyên về Phân tích dữ liệu Tài chính – kinh doanh, Phân tích Ngành và Xếp hạng Tín nhiệm tại Việt Nam

FiinGroup
ENLIGHTEN THE MARKET

Đối tác chiến lược với:

NIKKEI Quick

FiinGroup là đơn vị chuyên cung cấp các nền tảng phân tích thông tin tài chính, thông tin kinh doanh và nghiên cứu thị trường nhằm hỗ trợ các nhà đầu tư trên thị trường Việt Nam và các doanh nghiệp trong việc phát triển và mở rộng kinh doanh tại Việt Nam. Để biết thêm thông tin, vui lòng truy cập: https://www.fiingroup.vn

FiinGroup

Thông tin Tài chính

- Nền tảng thông tin thị trường tài chính FiinPro Platform
- Nền tảng phân tích cổ phiếu FiinTrade Platform
- Dịch vụ dữ liệu chứng khoán API Datafeed

Thông tin Doanh nghiệp

- Báo cáo tín dụng doanh nghiệp
- Nền tảng thông tin doanh nghiệp FiinGate Platform
- Giải pháp Chấm điểm Tín dụng SMEs
- ESG Scoring

Nghiên cứu Thị trường

- Báo cáo phân tích ngành
- Nghiên cứu thị trường
- Thẩm định kinh doanh
- Tư vấn thâm nhập thị trường

FiinRatings
ENLIGHTEN THE MARKET

Đối tác Chiến lược:

S&P Global

Công ty Cổ phần FiinRatings, là một thành viên của FiinGroup và là đối tác hợp tác chiến lược với S&P Global. FiinRatings hoạt động trong lĩnh vực xếp hạng tín nhiệm, được cấp phép bởi Bộ Tài chính, cung cấp dịch vụ xếp hạng tín nhiệm và các hoạt động liên quan cho các doanh nghiệp, nhà đầu tư và bên cho vay trên thị trường vốn. FiinRatings cũng là đơn vị được ủy quyền xác nhận trái phiếu xanh theo chuẩn quốc tế của Tổ chức Khí Hậu Thế giới (Climate Bonds Initiative) tại Việt Nam. Để có thêm thông tin, vui lòng truy cập: https://www.fiinratings.vn

FiinRatings

- Xếp hạng Tổ chức phát hành & Công cụ nợ
- Đánh giá tín dụng độc lập
- Các dịch vụ đối với Nhà đầu tư
- Dịch vụ Tài chính Xanh

Điều khoản Bản quyền và Miễn trách

FiinGroup

- *Tài liệu này được soạn lập bởi Công ty Cổ phần FiinGroup chỉ nhằm mục đích tham khảo. Tài liệu này không đưa ra khuyến nghị mua bán hay nắm giữ bất kỳ cổ phiếu nào hay cho giao dịch cụ thể nào.*
- *Thông tin trong báo cáo này, bao gồm dữ liệu, biểu đồ, bảng biểu, ý kiến phân tích và nhận định của FiinGroup được sử dụng với tính chất tham khảo tùy theo quyết định và khẩu vị rủi ro của quý vị. FiinGroup sẽ không chịu trách nhiệm về bất cứ tổn thất hay hậu quả gì có thể được gây ra từ việc sử dụng các thông tin trong báo cáo này.*
- *Tài liệu này có thể được thay đổi mà không có sự thông báo trước. Nội dung và các nhận định trong báo cáo này có thể bị thay đổi hoặc lỗi thời tùy theo tình hình thực tế và những thông tin bổ sung mà chúng tôi có được. FiinGroup sẽ không có trách nhiệm phải cập nhật, sửa đổi và bổ sung nội dung theo những thay đổi đó.*
- *Toàn bộ các thông tin này được soạn lập và xử lý dựa trên các thông tin đại chúng và các nguồn khác mà FiinGroup có được, chúng tôi không có các thủ tục thực hiện xác minh độc lập về tính chính xác, đầy đủ hoặc tính phù hợp cho việc sử dụng và chúng tôi không cam kết về tính chính xác của những thông tin đó.*
- *Công ty Cổ phần FiinGroup có quyền sở hữu bản quyền về tài liệu này và toàn bộ nội dung trong báo cáo. Tài liệu này được bảo hộ theo quy định của pháp luật về bản quyền tại Việt Nam và các quốc gia khác theo hiệp ước giữa Việt Nam và các nước.*
- *Không có nội dung nào bao gồm dữ liệu, biểu đồ, bảng biểu, mô hình, và nhận định trong báo cáo này có thể được tái bản, sao chép, sửa đổi, thương mại hóa, công bố dù toàn bộ hay từng phần dưới bất kỳ hình thức nào nếu như không có sự chấp thuận của FiinGroup.*

Thông tin liên hệ

FiinGroup

Nhóm phân tích

Đỗ Thị Hồng Vân
Trưởng nhóm Phân tích
Khối Dịch vụ Thông tin Tài chính
Email: van.do@fiingroup.vn

Ngô Phương Linh
Chuyên viên Phân tích
Khối Dịch vụ Thông tin Tài chính
Email: linh.ngophuong@fiingroup.vn

Giám sát Chất lượng

Trương Minh Trang
Giám đốc Điều hành
Khối Dịch vụ Thông tin Tài chính
Email: trang.truong@fiingroup.vn

Dịch vụ Khách hàng FiinPro-X Platform

Nguyễn Thị Ánh Tuyết
Trưởng phòng, Dịch vụ Khách hàng
M: +84 903 931 801
T: +84 24 3562 6962 (ext.: 103)
Email: tuyet.nguyen@fiingroup.vn

Dịch vụ Khách hàng FiinTrade Platform

Phạm Hồng Liên
Dịch vụ Khách hàng
M: +84 886 911 000
Email: lien.phamhong@fiingroup.vn

@ 2024 Thông báo Bản quyền của Công ty Cổ phần FiinGroup
Bản quyền đã được đăng ký. Tất cả các thông tin và số liệu trong Báo cáo này là tài sản thuộc bản quyền của FiinGroup, và do đó không thể toàn bộ hoặc một phần thông tin hoặc dữ liệu nào có thể được tái bản, trích xuất, phân phối lại hoặc bán lại; hoặc được sử dụng với bất kỳ hình thức nào dù là qua ảnh chụp, ghi chép hoặc ghi âm lại hoặc dưới bất kỳ hình thức lưu trữ thông tin nào, dưới bất kỳ hình thức nào mà không có sự chấp thuận bằng văn bản của FiinGroup.

FiinGroup
ENLIGHTEN THE MARKET

Liên hệ:

Trụ sở chính:

Tầng 10, Tòa nhà Peakview Tower
36 Hoàng Cầu, Phường Ô Chợ Dừa,
Thành phố Hà Nội, Việt Nam
Điện thoại: (024) 3562 6962
Email: info@fiingroup.vn

Chi nhánh Hồ Chí Minh:

Tầng 16, Bitexco Financial Tower
02 Hải Triều, Phường Sài Gòn,
TP. Hồ Chí Minh, Việt Nam
Điện thoại: (+84) 3298 13686
Email: info@fiingroup.vn

Quét mã QR để liên hệ
với FiinGroup

Data ▪ Analytics ▪ Research ▪ Intelligence ▪ Ratings